



MANUAL
BACHILLER
PORTAL DEL ESTUDIANTE

BACHILLER

Para obtener el bachiller se debe acceder a la opción ubicada en el Portal del Estudiante, por ello se debe ingresar al mismo desde la opción “Servicios Virtuales” del Campus Virtual.

Iniciar Servicios Virtuales

1. Ingresa al sitio web del Instituto Continental: url: <https://icontinental.edu.pe>



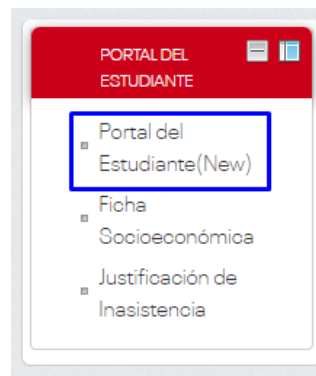
2. Desde la Web del Instituto Continental, dar clic en el icono de campus virtual



3. A continuación, deberás de iniciar sesión con las credenciales @continental.edu.pe



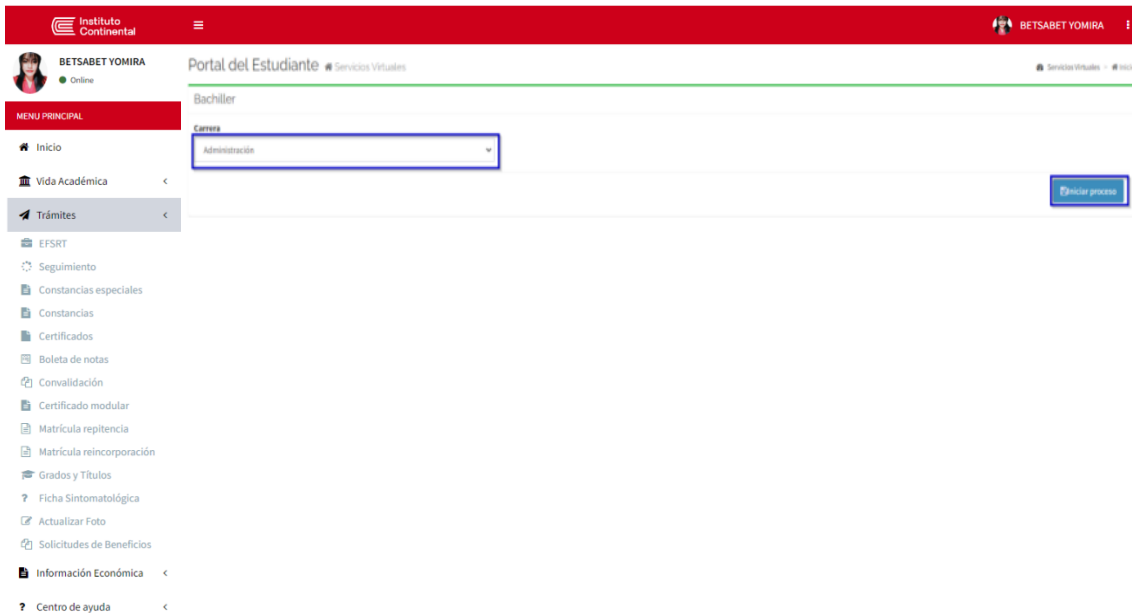
4. Seguido a ello deberás ingresar a “Portal del estudiante (new)”



5. A continuación, se mostrará la siguiente ventana donde visualizarás el **Menú Principal** y todos los servicios disponibles. Haz click en “Trámites” y después en “Grados y Títulos” para iniciar con el proceso.



6. Selecciona tu carrera y haz click en Iniciar proceso.



Portal del Estudiante ⚙️ Servicios Virtuales

Bachiller

Carrera

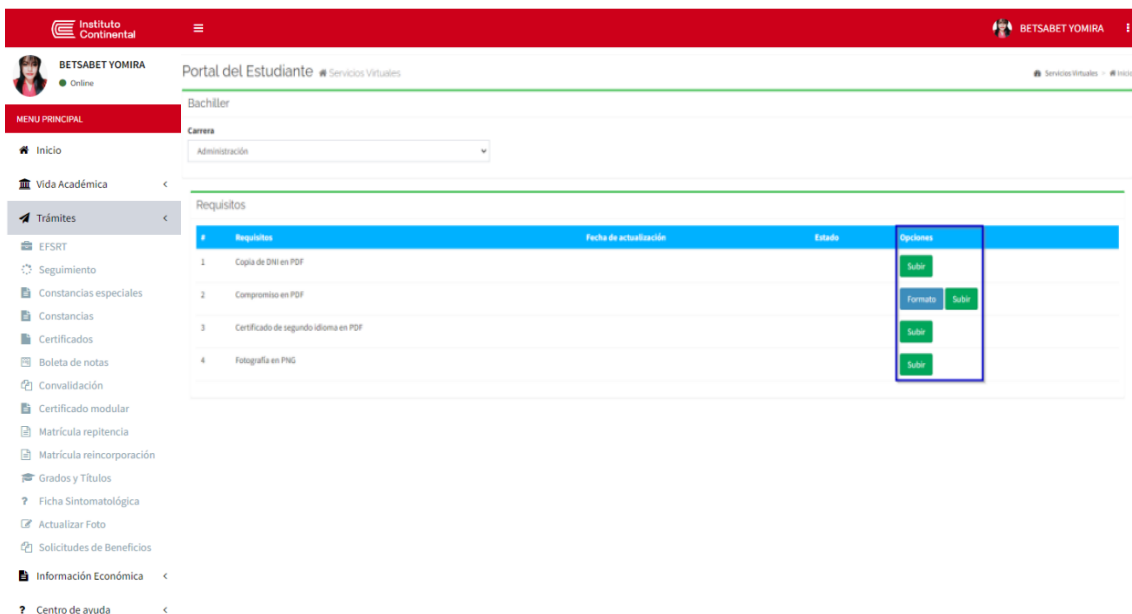
Administración

Iniciar proceso

MENU PRINCIPAL

- Inicio
- Vida Académica <
- Trámites <
 - EFSRT
 - Seguimiento
 - Constancias especiales
 - Constancias
 - Certificados
 - Boleta de notas
 - Convalidación
 - Certificado modular
 - Matrícula repitencia
 - Matrícula reincorporación
 - Grados y Títulos
 - Ficha Sintomatológica
 - Actualizar Foto
 - Solicitudes de Beneficios
- Información Económica <
- Centro de ayuda <

7. Se mostrarán los requisitos que debes de adjuntar: copia de DNI, compromiso o certificado de segundo idioma y tu fotografía. Haz click en Subir para adjuntar los documentos solicitados.



Portal del Estudiante ⚙️ Servicios Virtuales

Bachiller

Carrera

Administración

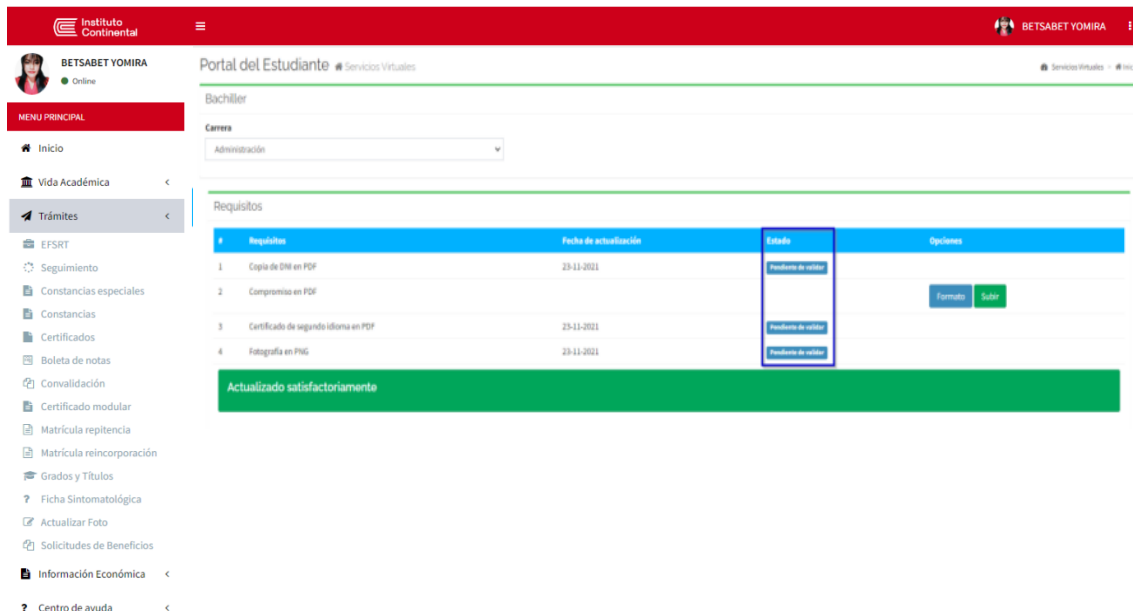
Requisitos

#	Requisitos	Fecha de actualización	Estado	Opciones
1	Copia de DNI en PDF			Subir
2	Compromiso en PDF			Formato Subir
3	Certificado de segundo idioma en PDF			Subir
4	Fotografía en PNG			Subir

MENU PRINCIPAL

- Inicio
- Vida Académica <
- Trámites <
 - EFSRT
 - Seguimiento
 - Constancias especiales
 - Constancias
 - Certificados
 - Boleta de notas
 - Convalidación
 - Certificado modular
 - Matrícula repitencia
 - Matrícula reincorporación
 - Grados y Títulos
 - Ficha Sintomatológica
 - Actualizar Foto
 - Solicitudes de Beneficios
- Información Económica <
- Centro de ayuda <

8. Cuando se hayan adjuntado los documentos, se mostrará el mensaje **Actualizado satisfactoriamente y Pendiente de validar** en la columna estado. Registros Académicos se encargará de validar los documentos y de estar correctos los aprobará, o rechazará indicando el motivo.



Portal del Estudiante Servicios Virtuales

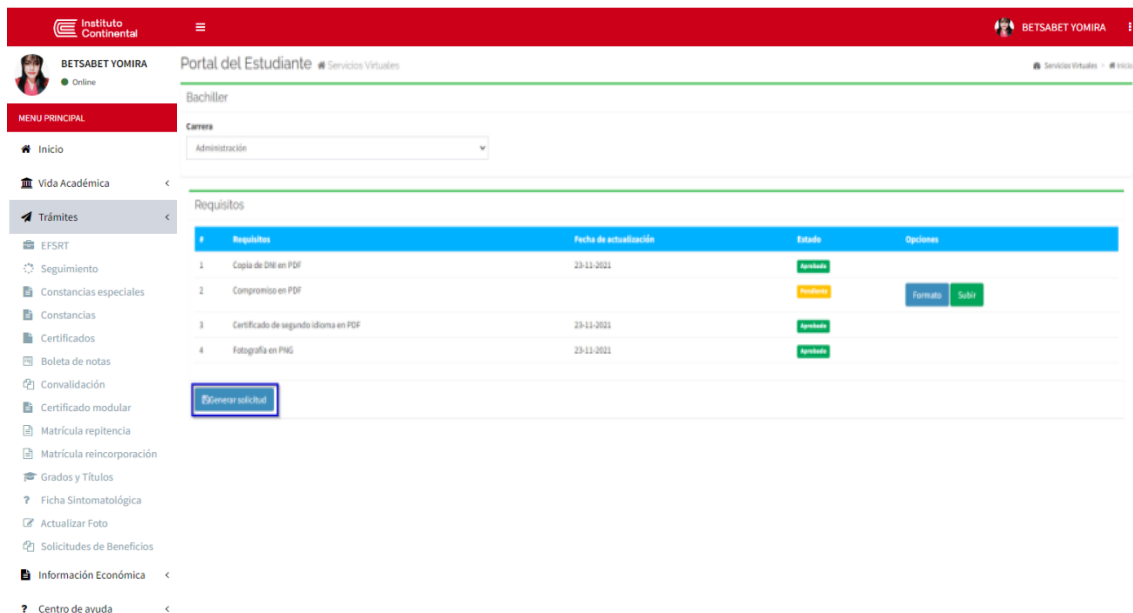
Bachiller

Carrera: Administración

#	Requisitos	Fecha de actualización	Estado	Opciones
1	Copia de DNI en PDF	23-11-2021	Pendiente de validar	
2	Compromiso en PDF		Pendiente de validar	Formato Subir
3	Certificado de segundo idioma en PDF	23-11-2021	Pendiente de validar	
4	Fotografía en PNG	23-11-2021	Pendiente de validar	

Actualizado satisfactoriamente

9. Cuando los requisitos hayan sido aprobados se habilitará el botón para Generar la solicitud. Haz click en **Generar Solicitud**.



Portal del Estudiante Servicios Virtuales

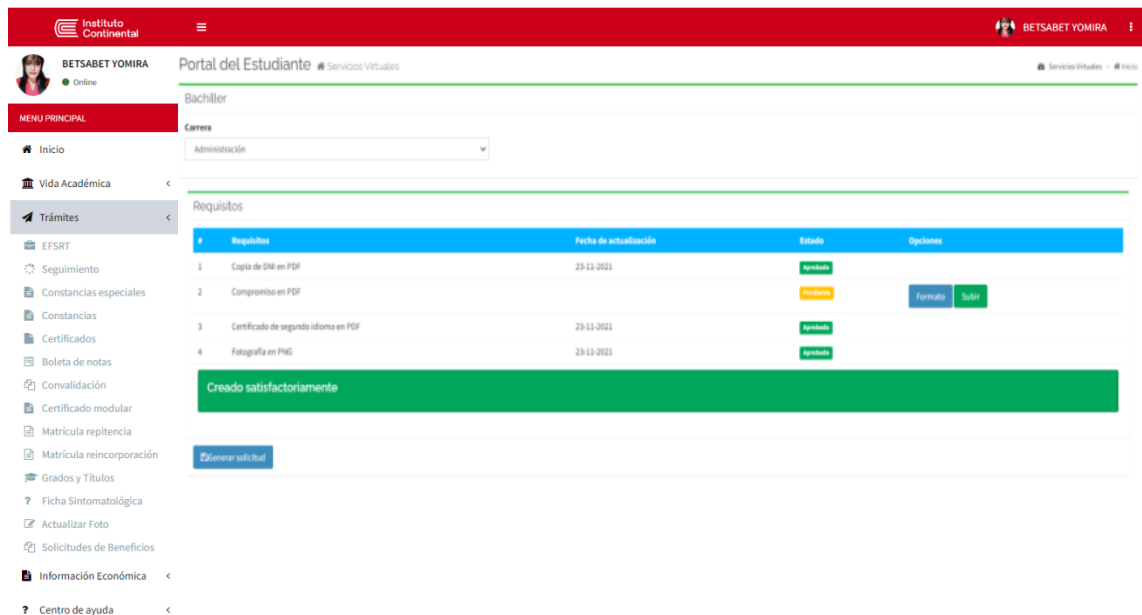
Bachiller

Carrera: Administración

#	Requisitos	Fecha de actualización	Estado	Opciones
1	Copia de DNI en PDF	23-11-2021	Aprobado	
2	Compromiso en PDF		Pendiente	Formato Subir
3	Certificado de segundo idioma en PDF	23-11-2021	Aprobado	
4	Fotografía en PNG	23-11-2021	Aprobado	

Generar solicitud

10. Se generará tu deuda correspondiente al trámite de certificado de bachiller y te llegará un correo de confirmación.



Portal del Estudiante Servicios Virtuales

Bachiller

Carrera: Administración

Requisitos

#	Requisitos	Fecha de actualización	Estado	Opciones
1	Copia de DNI en PDF	23-11-2021	Aprobado	
2	Compromiso en PDF		Pendiente	Formular Subir
3	Certificado de segundo idioma en PDF	23-11-2021	Aprobado	
4	Fotografía en PNG	23-11-2021	Aprobado	

Creado satisfactoriamente

[Comenzar solicitud](#)

11. Cuando hayas realizado el pago, Registros Académicos programará una fecha para la entrega del certificado de bachiller y te llegará un correo con las indicaciones necesarias.